



Additional Language Spotlight

Alexandra Khawaja, Nadine Habre, Roula Haj-Ismail



"Almost all education is language education."

Postman (1996)

Learning Outcomes

■The role of the Additional Language in the PYP.

- •What does authentic collaboration look/sound/feel like in our school?
- The framework of Additional Language teaching in our school
- •What does successful additional language teaching and learning look/sound/feel like in our school?



Language is central to:

- Communication socialization
- Personal development and identity
- Cultural literacy and cultural identity
- Learning and cognitive processes
- Critical thinking



How could we define Additional Language (AL)?

Any language which is not a language of instruction

In some school contexts AL is:

mother tongue lingua franca dialect sign braille

first language second language official language classical language other modern language



- AL teachers are part of UOI collaborative planning.
- They meet once a fortnight with all teachers of the same level.







- Once a week as AL level.
- Once a week as Arabic Department where a lot of sharing takes place.









- Once a week selected teachers as PYP core.
- And about four times a year as whole school planning with all teachers.







- AL is taught for ten periods per week for Arabic and two periods for French/English.
- AL teachers teach within the same classroom as homeroom teacher.
- The classroom environment is multilingual.
- In the last 5 years the reading literature in Arabic has dramatically increased and improved. i.e. classroom libraries are rich!
- Library hour is one week in English/French another week in Arabic.



What does authentic collaboration look/sound/feel like in our school?

The <u>Planning Stages</u> are based on the PYP curriculum model

إلى أيّ مدى استطعنا ان نحقّق هدفنا؟	كيف سنعرف أنّ التّلاميذ قد تعلّموا؟	كيف يكون التّعلّم الأفضل للتّلاميذ؟	ماذا نريد للتّلاميذ أن يتعلّموا؟	المحتوى
نتائج الإملاء	 مراقبة المتعلمين عن قرب وكتابة 	يكونُ التَّعلُّم الأفضل	نريد للتَّلاميذ أن:	المحور :كيف ننظّم
الصَفْيَة.	ملاحظات حول تطورهم وطرح أسئلة	للتَّلاميذ من خلال:	- يتعرّفوا إلى ماهيّة	أنفسنا
تحليل إجابات	متعلّقة بالمحور والمهارات		المؤسسات ودورها	الفكرة المركزيّة:
المتعلّمين عن	المدروسة.		في المجتمع.	المؤسسات تنشأ من
الأسئلة المتعلقة	- تصحيح الواجب البيتيّ.		– يميزوا بين	أجل تأمين احتياجات
بالمحور والمهارات			المؤسسات	الأفراد .
اللَّعْويَة.			الحكوميّة (الرّسميّة)	
			والمؤسسات غير	
			الحكوميّة (الأهليّة).	
		الإصغاء / التَّعبير الشَّفهيَّ: - ملء شبكة استدرار	الإصغاء / التَعبير الشَّفهيِّ: - يصغوا إلى	الإصغاء / التَّعبير نصّ " تلامذة مهتموّن" نصّ " في المخيّم"
		الأفكار المتعلَقة	نصوص مفروءة من	,, ,



What does authentic collaboration look/sound/feel like in our school?

The <u>Planning Stages</u> are based on the PYP Scope and Sequences

كيف ننظم أنفسنا

	الصَّفَّ الرَّابِعِ الأَساسيّ	
نَيقَ فَهِم أَعْمَقَ لَلْمَقَاهِمِ والمهاراتُ والمعرفةُ الآكيةُ:	الأهداف المتوقّعة في الدّراسات الاجتماعيّة	
المحور المتجاوز للموادّ في برنامج الستنوات	أَشْكَالَ النَّراسِكَ الإجتماعية:	نرید ناطاًتب أن:
الايك البِّية :	النَّظيم الاجتماعيِّ والثِّفَافَة	 بنَعرُف إلى ماهِدة المؤسّسات ودورها في المجتمع،
كيف تنظّم أتفسنا	المعرفة والمهارات في الدرفعات الإجتماعية	 يميّز بين المؤسّسات الحكوميّة (الرّسميّة) والمؤسّسات غير
بحث في علاقة الأنظمة الَّي صنعها الإنسان	– صدياغة وطرح أُستَلَة حول الماضيي والمستقبل	الحكوميَّة (الأهليُّة)،
بالمجتمعات، وهيكل المنظمات ووظيفتها، وصناعة	والأماكن والمجتمع،	Pre Assessment: ✓
القرارات الإجتماعيَّة والنُّشاطات الاقتصائيَّة وتأثيرها	 استخدام وتطيل الأدلَّة من مخلف المصادر 	ملء شبكة استدرار الأقكار المتعلَّقة بالمفاهيم الَّتي
على البشر والبيئة.	الثَّارِيخيَّة والجغرافيَّة والاجتماعيَّة،	نَتَمحور حولها الفكرة المركزيَّة (المؤسَّسات /
الفكرة المركزيّة: المؤسّسات نتشأ مِن أجل تأمين	 تحديد الجهات بالنسبة للمكان والزّمان. 	لحَيَاجات).
لحتباجات الأقراد.	- تحديد الأدوار والحقوق والولجيات في المجتمع.	 ◄ المشاركة في محائثة شفيرًة متعقّة بعنوان المحور الأوّل
المقاهيم الأساسيَّة:	 تَقْيِيم نَفَّة وصحَّة المصادر ولحتَمل تحيُّزها. 	والفكرة المركزيَّة،
الوظيفة - المسؤوليَّة - الشَّكل		 ◄ فراءة بطاقات صىغيرة تحوّي على معلومات متعلّقة
المقاهيم ذات الصئلة:		بيعض المؤسَّسات والجمعيَّات،
الدُّورِ - الْميادرة		 ✓ فراءة نصوص مساندة للمحور الأول.
بحث في:		 ✓ الإصنعاء إلى نص بعنوان " تلامذة مهتمون" وتحديد دور
 الحلجة إلى المؤسسات غير الحكوميّة 		بعض الجمعيَّات في المجتمع وتسليط الضُّوء على
والجمحيُّات (الوظيفة).		الملامح والموقف الَّتي أظهرها النَّلامذة نَجاه المحتاجين،
 الخدمات النّي تُقدّمها المؤسّسات (الشّكل). 		 ✓ التُحبير كتابة عن الملامح / الموقف التُي أظهرها
 مسؤوليًائنا تجاه الأشخاص المُحتَاجِين إلى 		التُلَامذك
مُساعدة (المسؤوليَّة).		✓ كتابة تأمّلات متعلّقة بالمعلومات المطبوعة على بطاقات
الموافق: النُّعاون – الْالنزام		صغيرة
الملامح: مهنَمُ		 ✓ المشاركة في لجة من تصميم المعلَّمة،
,		
		 ✓ ملء الأحجرة المتعقّة بدور بحن المؤسّسات
		والجمعيُّات.
		 ✓ كَتَابَة جملة تشرح تعبة "المؤسسات والجمحيّات".



What does authentic collaboration look/sound/feel like in our school? like in our school?

The PYP Planner-In Arabic

١ - ما هو غرطننا؟

البحث فيما يلى:

الموضوع المتجاوز للمواد الدراسية: من نحن

الفكرة المركزية: للنّاس حقوق وواجبات.

مهمة/ مهام التقييم الجامع:

ما هي السّبل الممكنة لتققيم فهم الطّلاب للفكرة المركزيّة ؟ ما هو الدّليل اللّذي سنبحث عنه، بالإضافة إلى الأعمال الّتي يبادر إليها الطّلاّب؟

المهمّة الأدائيّة:

يملأ المنطّمون جداول الحاجات والمنطلّبات والحقوق والواجبات بهدف تذكّر المواضيع
 المدروسة.

يملأ المتطّمون شبكة استدرار الأقكار المتعلّفة بالحقوق الّتي يتمتّعون بها في المدرسة ثمّ
 يكتبون جملاً بسيطة / موسّعة الطلاقًا من شبكة استدرار الأقكار.

يملأ المتعلّمون شبكة استدرار الأقاد المتعلّقة بالحقوق الّتي لا يتمتّعون بها في المدرسة ثمّ
 يكتبون جملاً بسيطة / موسّعة الطلاقًا من شبكة استدرار الأقكار.

يملأ المنطّمون شبكة استدرار الأقكار المتعلّقة بالواجبات الّتي يقومون بها في المدرسة تُمْ
 يكتبون جملاً بسبطة / موسّعة الطلاقًا من شبكة استدرار الأقكار.



٢ - ماذا نريد أن نتعلم؟

الفَتَرةِ الزَّمِنيةِ المفترحة: ٦ أسابيع

ما هي المفاهيم الرئيسية (الشّكل، الوظيفة، السّببيّة، التّغيير، العلاقة، المنظور، المسؤولية،
 التّأمّل) التي يجب تأكيدها في هذا البحث؟

– <mark>حقوق الانسان</mark>

واجبانتا للمحافظة على حقوقنا

- نتائج عدم قيامنا بواجبانتا

ما هي الأسئلة/ محفّرات المعلّم الّتي ستحرّك تلك البحوث؟

- ما هي الحاجات والمتطلّبات؟ (الشَّكل والوظيف)

- ما هي الفروقات بين الحاجات والمنطلبات (الشَّكل و الوظيفة و المسؤولية)

Transdisciplinary Theme: How We Express Ourselves

Central Idea:

Stories enrich people's knowledge, arouse their feelings, and increase their imagination to extend their creativity.

Lines of Inquiry:

- -What stories convey
- -Feelings and emotions that stories evoke
- -How stories are created and shared
- -How stories develop our creativity (Function)

Integration of Arabic, Art, Library, Music, English & French as a 3rd language









Arabic

























- لا يتجه في الكتابة من اليمين إلى اليسار
- يعبر بجمل أغلب كلماتها عامية وأجنبية
- تظهر في كتابته كلمات غير مفهومة لأنها تحتوي على حروف لا علاقة لها بالأصوات في الكلمات
- لا وجود للكلمات العالية التردد
- تعبيره عن الصورة لا يفسر الأحداث التي تتم، ويستخدم بعض المفردات الأحنيية.

قاعدة تقييم كتابة القصة (Rubric)

- يتجه في الكتابة من اليمين إلى اليسارأحياناً
- كلماتها عامية وأجنبية أحباناً • تظهر في بداية كتابته
- كلمات ثم يكمل بحروف منفصلة، إضافة إلى بعض الحروف التي لا علاقة لها بالأصوات في الكلمات
 - يستخدم الكلمات العالية التردد (من، إلى، في،) في غير مكانها من حيث المعنى والشكل
 - يعبر عن الصورة بمفردات بسيطة محاولاً تفسير الأحداث التي تتم، وقد يستخدم مفردات

- يتجه في الكتابة من اليمين إلى اليسار غالباً يعبر بجمل تامة كلماتها | • يعبر بجمل تامة كلماتها | • يعبر بجمل بسيطة أغلب | • عرببة فصبحة بسبطة وعامية
 - مؤلفة من كلمات منفصلة غالباً
 - يستخدم الكلمات العالية التردد (من، إلى، في،) بشکل صحیح من حیث المعنى والشكل أحياناً توضح الأحداث التي

- يتجه في الكتابة من اليمين إلى اليسار دائماً
- عربية فصيحة بسيطة
- تظهر في كتابته جمل مؤلفة من كلمات منفصلة • تظهر في كتابته جمل دائماً
 - يستخدم الكلمات العالية التردد (من، إلى، في،) بشكل صحيح من حيث المعنى والشكل دائما
- يعبر عن الصورة بعبارات تشرح بدقة الأحداث التي • يعبر عن الصورة بعبارات









Listening to and reading stories in

French...









CENTRAL IDEA:

Celebrations reflect culture and traditions.

الاحْتِفالات تَعْكُسُ الثَّقافَة وَالتَّقاليد.





ماذا أُريدُ أَنْ أَعْرِفَ عَنِ الأَعْياد؟



In Arabic, English and French, many books were read. The students began asking the questions that will lead them later to their own inquiries.





In Arabic, the students were divided into groups to inquire about celebrations they chose to work on.

ضِمْنَ فَريق، اخْتَرْنا عيدًا وَحَدَّدْنا: المَدْعقين، الزَّمان، المَكان، الزّينَة، الطَّعام وَالشَّرابِ.





In Arabic class, in groups, students focused on one celebration and researched the main facts.

ضِمْنَ فَريق، اخْتَرْنا عيدًا وَحَدَّدْنا الزَّمان، المَكان، المَدْعُوّين، الزِّينَة، النَّمان، المَكان، الطَّعام وَالشَّراب.



مُتَواصِلُون COMMUNICATORS



Students shared their research

وَعَرَضْنَا الْعَمَلَ أَمامَ المَجْموعة







بَرْهَنَ بَعْض المُتَعَلِّمين أَنَّهُم مُتَسائِلون عِنْدَما:


> WE ARE INQUIRERS







They wrote the invitation cards to their parents inviting them to an end of unit celebration during the Arabic sessions. كِتَابَة بِطَاقات الدَّعُوة



Special Arabic classes for nonnative speakers



عشاء	غداء	فطور
(في المساء)	(عند الظّهر)	فطور (في الصباح)
<i>&\\\</i>		
	all the same	(m/k)






Special Arabic classes for non-native speakers





Special Arabic classes for non-native speakers







Special Arabic classes for non-native speakers



DI-ing the CI





What does authentic collaboration look/sound/feel like in our school? like in our school?

The IB learner profile & PYP attitudes are displayed in all languages.



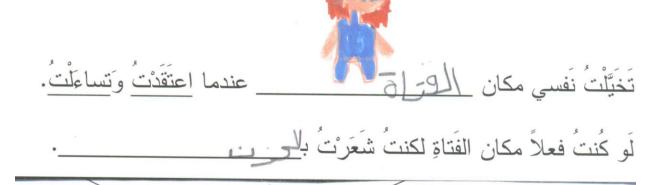




Special Arabic classes for non-native speakers

التعاطف

Introducing the LP attribute of CARING.





Using the learner profile as a tool for reflection

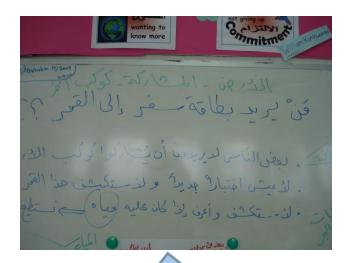
To Cililia Ail was		
ير أن يختار الملامح التي تعرف اليها	م كافَّة، إستطاع هذا الأخر	يعد التعرّف إلى ملامح المتعاً خلال المحور من نحن.
	Te -	مصعا
ه فارى بالنطا التي أقويم	di'àl	مفكَراً
7		متواصلا
		ذا ميادئ
		منقتحأ
de la la la	12 V	مهتما
		مجازفا
مهر کے اتباد بالنصلة البالیات	184	متوازنا
		متأملاً
- Lagrandila	1 10 1 7	. 5. 20
	1 1 210 9 91	ملاحظاتي: - صدقة في علم المراكي الم
U_	et.	
قل تها چ د فا د ق	1441 e 4	
	ت یا ممکی.	



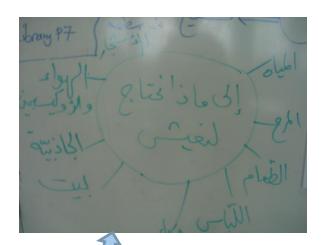
CE2 French language students using English as the additional language language to read and perform a play.

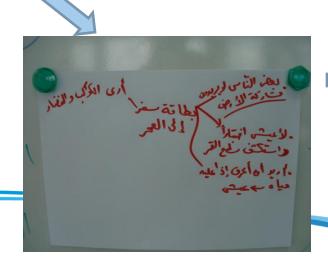






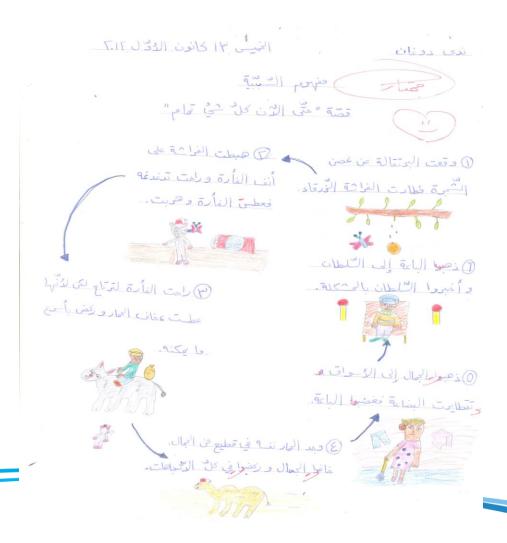
Reproductive vs Productive Questioning: Grade 4 Native Speakers












AL teachers connect to the UOI on the level of knowledge as well as the other essential elements of skills, attitudes, concepts and action.

(Here the problem of finding relevant Arabic resources with similar content is bypassed)











التَّاريخ: الحنب ٢٨ عاط١١٦ تعرَّف على عاداتُك الغذائيَّة وضع العلامة المناسبة لكلُّ منها: التغذية والعادات الغذائية - هناك أيَّامُ لا أنتاول فيها فاكهة طازجة وخضارًا نبئة. "- أتتاول نوعًا واحدًا فقط من الطِّعام في الوجية مثل اللَّحم أو الخضار - أبتاول أطعمة تحتوي على كميّة كبيرة من السّكر كالكاتو، والشّوكولا، - عندما أنتاول طعامي أضيف إليه كميّة كبيرة من الملح لأجعله شبيًّا. انتاول أطعمة مقلية بالزيت والذهون. - أهمل نتاول طعام الفطور (التّرويقة) - عندما أكون شديد التَّوير أتتاول كثيرًا من الأطعمة. . ١- الطُّعام الَّذِي أَنتَاوِله خَالَ النَّهَارِ بِينَ الوجِباتِ الأساسيَّة يِحتوي على مرطبات غارية، بسكوبت وحلوى. إذا كان مجموع علاماتك بين ١٠٠ و ١٥٠ هذا يعنى أن عاداتك الخذائية بين جيّدة وممتازة وليست إذا كان مجموع عالماتك بين ٥٠ و ٩٠ هذا يعني أن عاداتك الغذائية بين حسنة وجيدة أعد النظر في عاداتك الغذائيَّة عندما تكون علامتك في بعضها أقلُ من ١٠. إذا كان مجموع علاماتك بين • و • ٤ هذا يعنى أن صحتك في خطر باستطاعتك إذا بذلت قلبلاً من الجهد تحسين عاداتك الصّحيّة إلى حدّ كبير.





For some units, the Arabic dominates the summative task and not English/French. (Homeroom teacher is well supported by Arabic/French language teacher)



المُخاطِّب : سوف تتوجَّه في غرض نتائج بحثك إلى تلامذةِ الصَّفِّ الثَّالث الأساسي والى معلَّماتِ صفَّك

الهذف: هدفك هو تثقيف تأميذ من الصّف الثّالث الأساسي، عن طريق إرشادِه إلى العادات الصّحيّة السّليمة الّتي

خطوات العمل:

١ - اقرأ خطّة المهمّة بكاملها.

٢- ضع الأسئلة الَّتي تريد طرحَها على التَّلميذ في الصَّفُ التَّالث،

٣- ضع لكلُّ سؤال ثلاثة احتمالات للأجوية (معظم الأحيان - قليلاً - أبدأ).

٤- ناقش الأسئلة التي وضعتُها مع معلمتك وأجر التّعديلات اللازمة عليها.

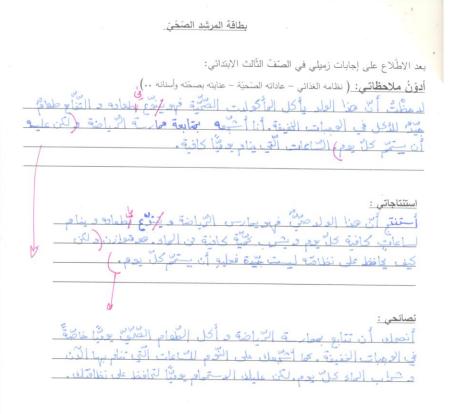
٥- املاً الاستمارة بالأجوبة الَّتي يعطيها التَّلميذ في الصَّف التَّالث الأساسي، ووجَّه له الملاحظات اللَّزمة حيثُ يلزم وأرشده إلى التّصرّف السّليم .

٦- عُد إلى الصَّفِّ مع أوراقك ، وراجع إجابات زميلك في الصَّف الثَّالث..

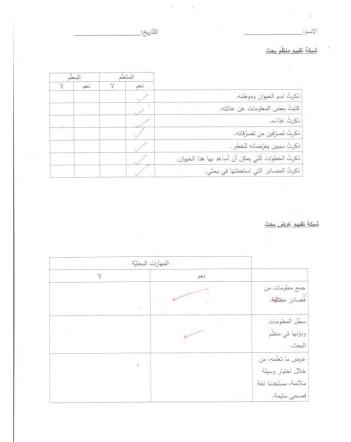
٧- اقرأ الأجوبة الَّتي دوّنتها ثمّ املاً بطاقة " المرشد الصّحَى "، واكتب ملاحظاتك واستنتاجاتك ونصائحك ٨-املاً شبكة التَّقويم،

على أن أفصل فلدعظاف أكثر و لكفي فخورة لدِّنني كنتُ أَسُلة









مند ا	
سم: بري روغان منظّم البحث عاماك ياندي ، لعد المناسبة الم	71
• اسم الحيوان: همار الزّريد أنا مخدرة بلي حبيبتي .	
• موطنه: ﴿ الْفُرِينِ مِنْ النَّارِيْلِ	
• بعض المعلومات عن عائلته: • - الدا - أن عرب الما الذي ويند القال	
مع كال ذات الطريع المراد ا مع كال ذات المراد المرا	
• غذاؤه (ماذا يأكل ؟ كيف يحصل على غذانه) ؟	
مار النَّرُد هوان عامب: في مي أكل العمد بالثيقة و أميانًا أدلق المُحَارِب	Δ
ب النجل كان أعضاء القطاع فنه أوج كان الدينات في دالد كان الدور الدينات في دالد كان الدور الدينات الله و المعين الذور الساحة على مات ألما هو فيعيث الذور في السياحة على المائد من عبود على مات ألما هو فيعيث من الشكرة عالم يعين في مجود عالى دونا ما يعينا.	2
لغ السادية عشرة من عمره و يصبي تجورا بجراء يمان عله على شاب الها فو يعيب الما ويعيب الما ويعيب الما ويعيب الما	in
• لماذا هو في خطر؟ انكر سبين على الأقل. و يعيش مهار الذّرد بأوان في السباب الدِنرينيّة : فالعيانات القانصة كثيرة.	1
يعتلى ممار الورد بادان في السباب الموقيقية الماكة الله عند الله عند السباب الموقية الماكة الله عند الله عند المساكة الماكة الموقية ال	1
. التَّشِياع تهاجم عدائسها عندها يمك الظ لام.	دد
 كيف يمكن أن نساعد هذا الحيوان؟ ما الخطوات الّتي يمكن أن تقوم بها؟ 	
- أضع المتقادات لدَّعَرَف النَّاس عن أخطار تهدُّ ماد الزَّرد .	1
- أَضَّةِ تُحوقِها الكتروني عن أَمطار تُعَنَّ حمار الزَّرْد لد يعرف النَّاس عن ماذا عدث إلم المنافقة السيف.	1 21
• المصادر:	
- قَصْةَ: على أُربع قوائم حمار النَّرْد	T



	الفريقيّ	أقيم عملي	ندى دوغان
00	00	•••	
		/	كنتُ مُتَعاوِنًا مع أعضاء الفريق.
	-	/	استتَمَعْتُ إلى آراء الآخرين.
	·/	¥	اقشنا السَّؤال واتَّقَقَّنا على الإجابة.
	7	1	يلٌ عُضنُو فِي الفريق قام بِدَوره.





Using graphic organisors like the FRAYER MODEL to introduce both knowledge and concepts.









PYP Exhibition

Students use all languages in their projects to research, interview and present.





Grade 5 PYP Exhibition presentation





Q&A

How does additional language learning **look/sound like** in your school?

How do your **classroom practices** support your students' language learning?

Any other questions...





References

All International College teachers who shared their work and experiences with us.

IB Position Paper-East is East and West is West by George Walker, International Baccalaureate Organization, 2010

The role of the additional language teacher in the PYP community, Fiona Davis, Diane Fisk, Global Language Convention, Singapore

IB position paper-Thought, word and deed: The roles of cognition, language and culture in teaching and learning in IB World Schools, Michael Allan, International Baccalaureate Organization, 2011

<u>Language and learning in the IB programmes</u>
•http://msturnerealforum.wikispaces.com/file/view/LanguageandlearninginIBprogrammes.pdf

Primary Years Programme, Middle Years Programme and Diploma Programme Learning in a language other than mother tongue in IB programmes, April 2008

© International Baccalaureate Organization, 2012

